

水利部淮河水利委员会·安徽省水利厅电子交易平台
投标人业务操作手册

2022 年 11 月

目录

一、系统前期准备	3
1. 驱动安装说明	3
1.1 操作系统要求	3
1.2 辅助软件	3
2. 驱动安装步骤	3
3. 证书工具	5
4. 检测工具	6
4.1 启动检测工具	6
4.2 系统检测	7
4.3 签章检测	8
二、系统登录	9
三、消息提醒	10
四、招标公告	12
五、我的项目	14
1. 项目选择	14
2. 项目流程	15
2.1 招标文件领取	15
2.2 网上支付	16
2.3 答疑文件领取	18
2.4 上传投标文件	19
2.5 开标签到解密	21
2.6 评标澄清回复	23
2.7 中标通知书查看	26
2.8 项目查看	27
六、中标项目	32

一、系统前期准备

1. 驱动安装说明

1.1 操作系统要求

Win7/WIN8/WIN10 下均可运行，建议使用 Windows 7 版本。

1.2 辅助软件

请完全安装微软 Office2007 或以上版本,若没有预先安装,则会影响到软件某些功能的正常使用（建议 Office2010）。

建议屏幕分辨率用 1024×768 像素。

2. 驱动安装步骤

注：安装前，请关闭 IE 浏览器，360 安全卫士和杀毒软件，对于 QQ 软件管家，停止其“禁止写入注册表保护”功能。

（1）双击安装程序包新点驱动（安徽省互联互通版），进入安装页面。



快速安装

[自定义安装>>](#)

（2）选中协议，如果点击“自定义安装”，打开安装目录位置。



快速安装

[自定义安装>>](#)

如果不点击“自定义安装”，点击“快速安装”，则直接开始安装驱动，安装位置默认。

(3) 自定义安装页面，选择需要安装的目录，点击“立即安装”，开始安装驱动。



(4) 驱动安装完成后，打开完成界面。

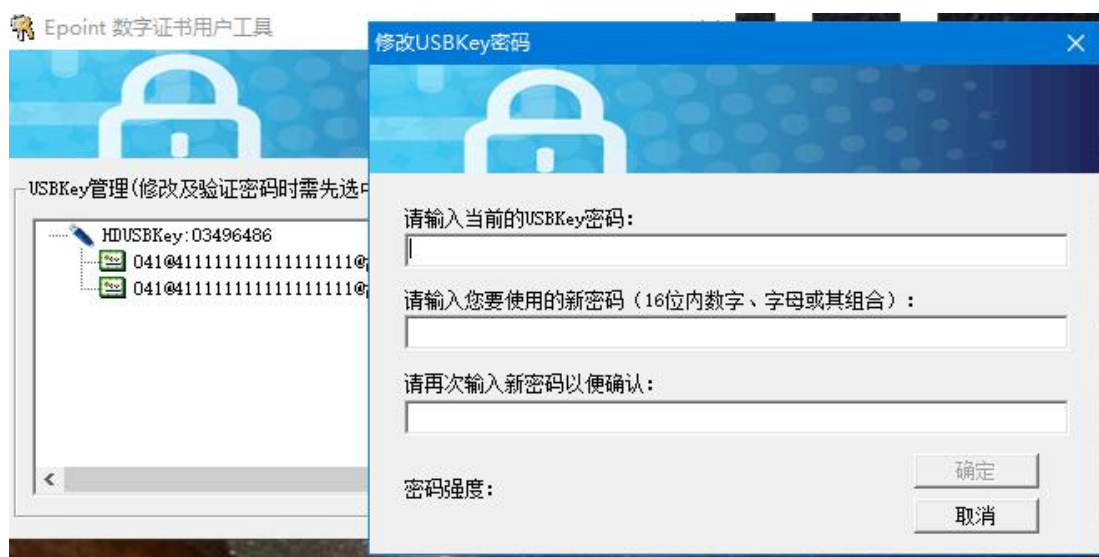


(5) 点击“完成”，驱动安装成功，桌面显示图标“新点检测工具（安徽省互联互通版）”。

3.证书工具

用户可以点击桌面右下角的证书管理工具图标，进入证书管理界面。

口令相当于证书 Key 的密码，需要妥善保管，新发出的证书 Key 的密码是 111111（6 个 1），为了您的证书的安全，请立即修改密码。如下图：



输入正确的旧口令和新口令，点击确认就可以修改密码了。请不要忘记您的密码，如果忘记，请到该项目 CA 发证中心或联系系统管理员进行密码的初始化。

4.检测工具

4.1 启动检测工具

用户可以点击桌面上的新点检测工具图标来启动检测工具。如下图：



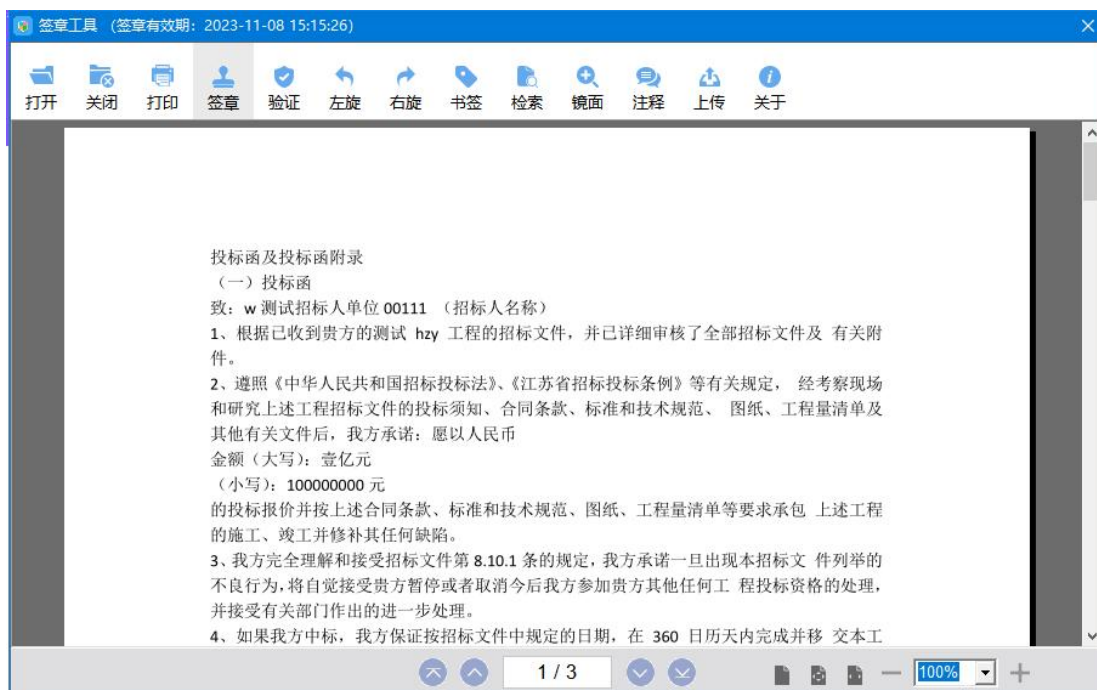
4.2 系统检测



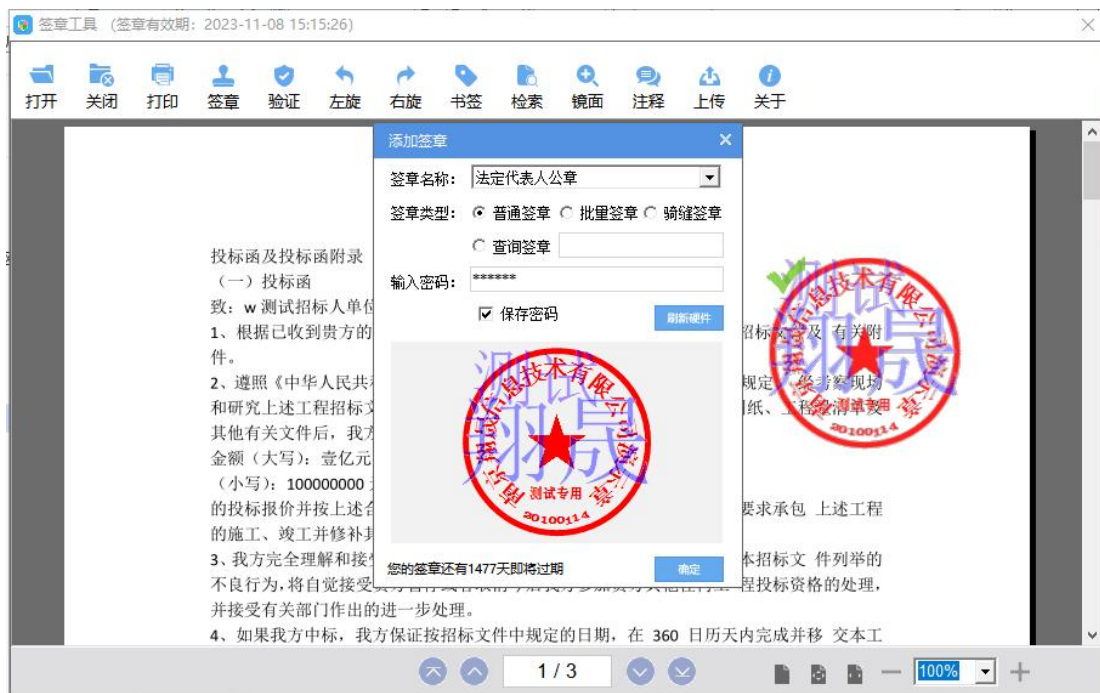


4.3 签章检测

此页面是用于测试证书 Key 是否可以正常签章，请点击“签章”，在出现的窗口中，选择签章的名称和签章的模式，并输入您的证书 Key 的密码，点击“确定”。



如果能成功加盖印章，并且有“勾”显示，则证明您的证书 Key 没有问题，如下图：



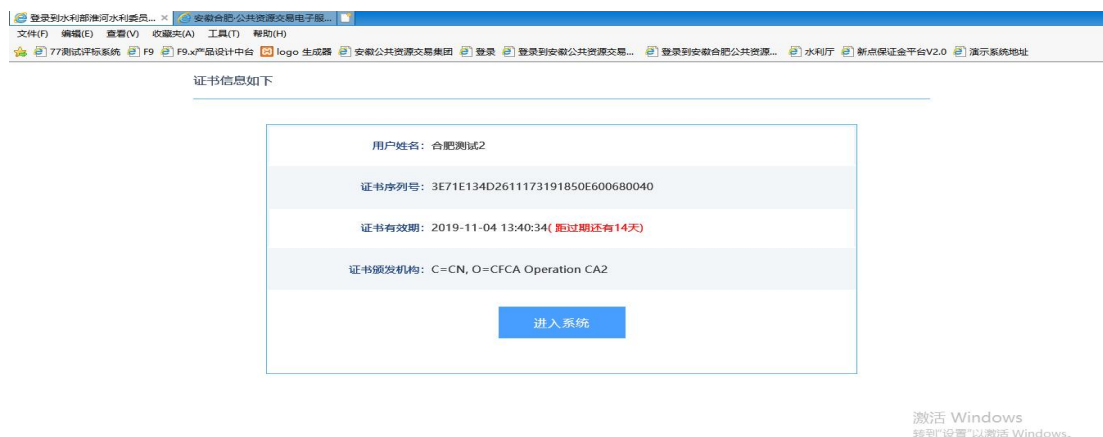
如果出现其他的提示，请及时和该项目 CA 联系。

二、系统登录

1. 登录水利部淮河水利委员会·安徽省水利厅电子交易系统（地址：<http://www.anzhaobid.com/TPBidder/>），打开界面，如下图：



2. 请选择“CA 登录”方式，输入 CA 密码，点击“立即登录”，弹出确认信息，点击“进入系统”，完成登录，如下图：



三、消息提醒

功能包括开标提醒、澄清提醒、资审/中标提醒、邀请提醒和其他提醒等，相关消息推送到此栏目。

1. 开标提醒，投标人可在“开标提醒”页面查看所投项目的开标倒计时提醒，如下图：



2. 澄清提醒，如招标人或招标代理发布澄清答疑文件，投标人可在“澄清提醒”页面收到一条澄清信息，如下图：



3. 资审/中标提醒, 招标人或招标代理发布了资审结果通知书、中标通知书, 投标人资审/中标提醒页面中会收到一条提醒信息, 如下图:



4. 邀请提醒, 如招标人或招标代理向潜在投标人发出投标邀请, 被邀请投标人会在“邀请提醒”页面收到邀请信息, 如下图:

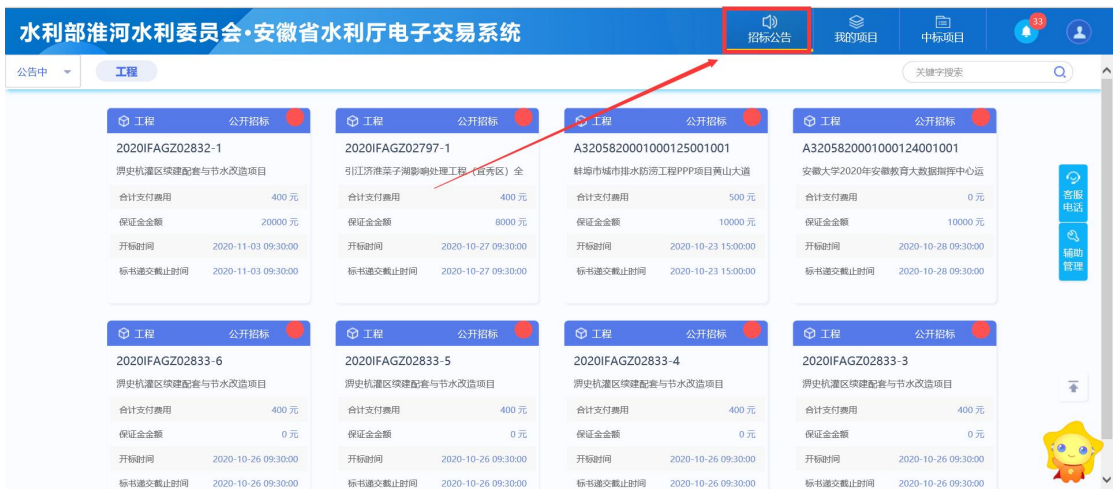


5. 其他提醒, 投标人可以在“其他提醒”页面中查看踏勘通知、异议、待办、开标结束、评标结束和其他通知等信息, 如下图:



四、招标公告

1. 点击“招标公告”菜单，进入列表页面，如下图：



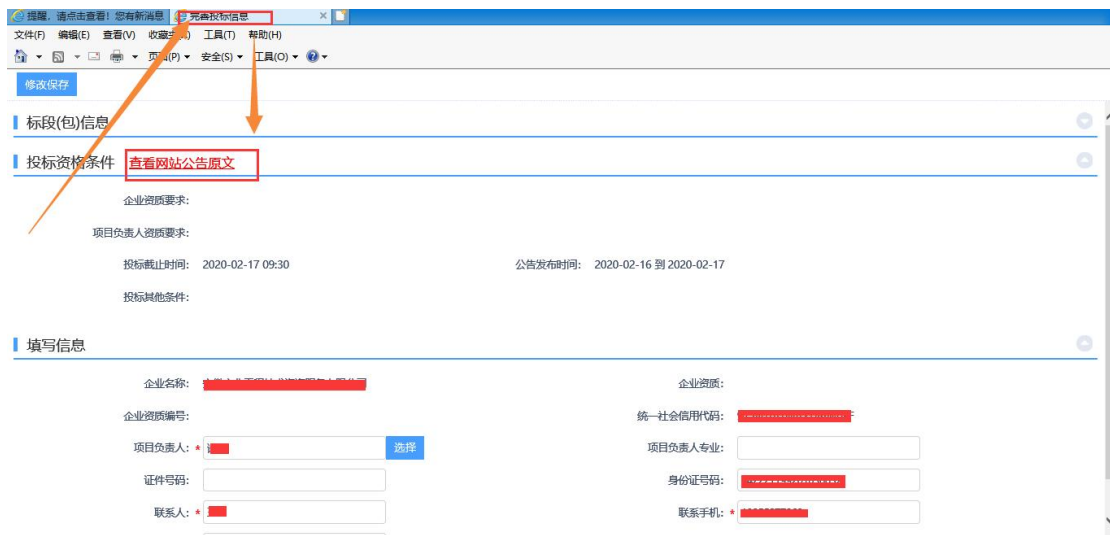
2. 在列表页面，选择对应项目，点击“公告详情”，可查看公告信息，如下图：



3. 点击“我要投标”，进入“完善投标信息”页面，如下图：



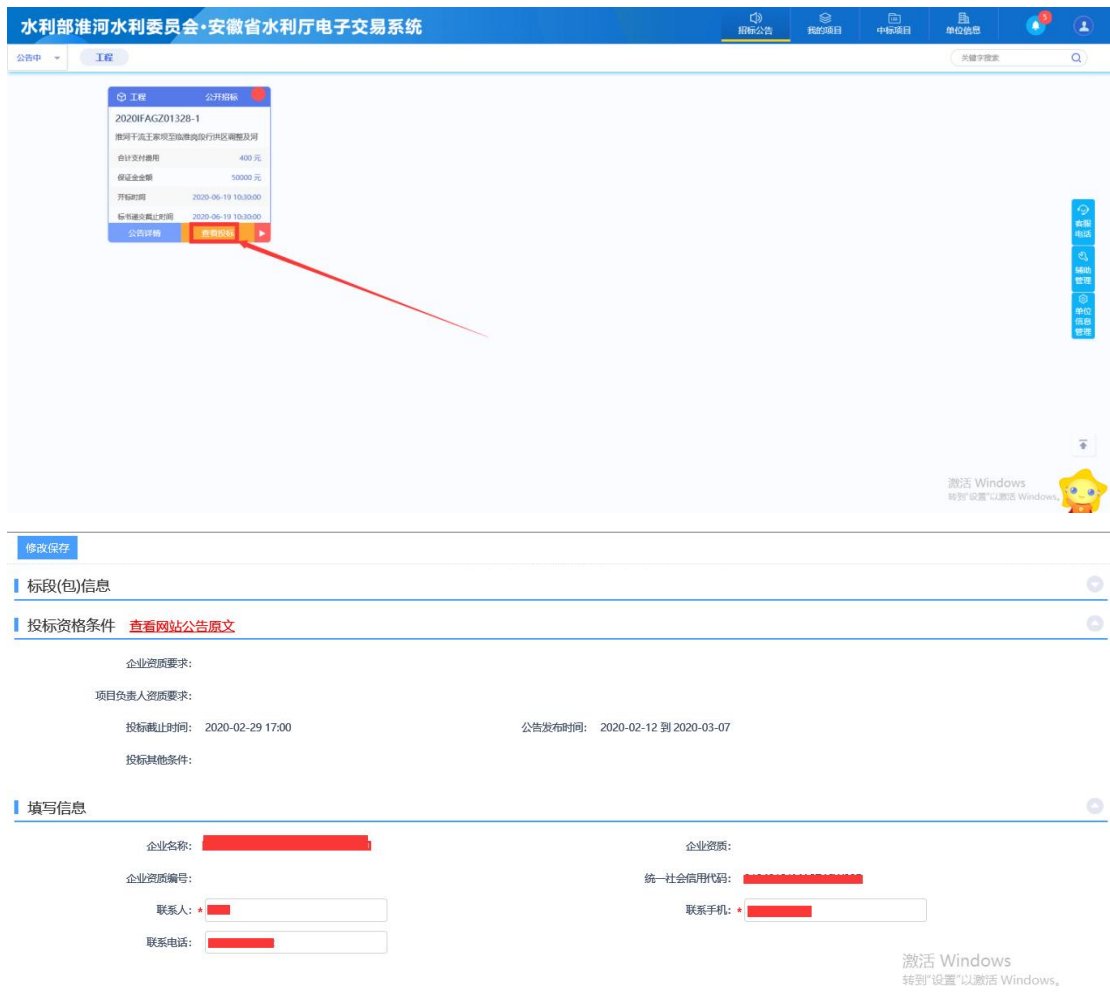
在“完善投标信息”页面，可通过点击“查看网站公告原文”菜单，查看招标公告信息。



4. 在“完善投标信息”页面，填写信息，完成投标登记，点击“我要投标”菜单，确认参与投标，如下图：



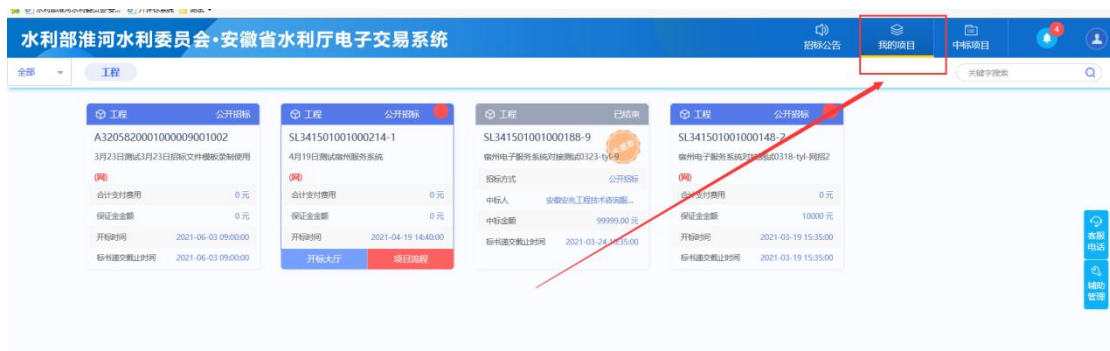
5. 点击“查看投标”，可修改投标信息，如下图：



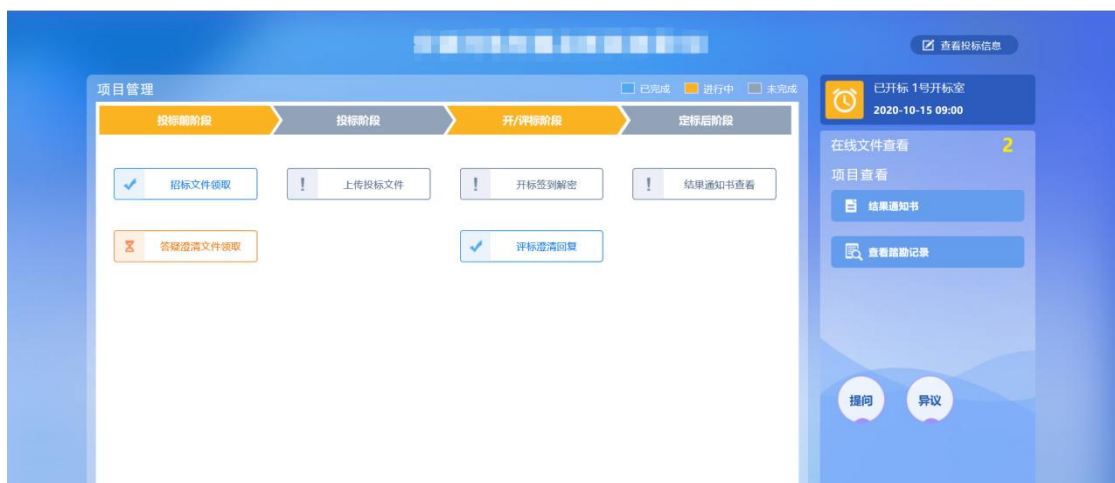
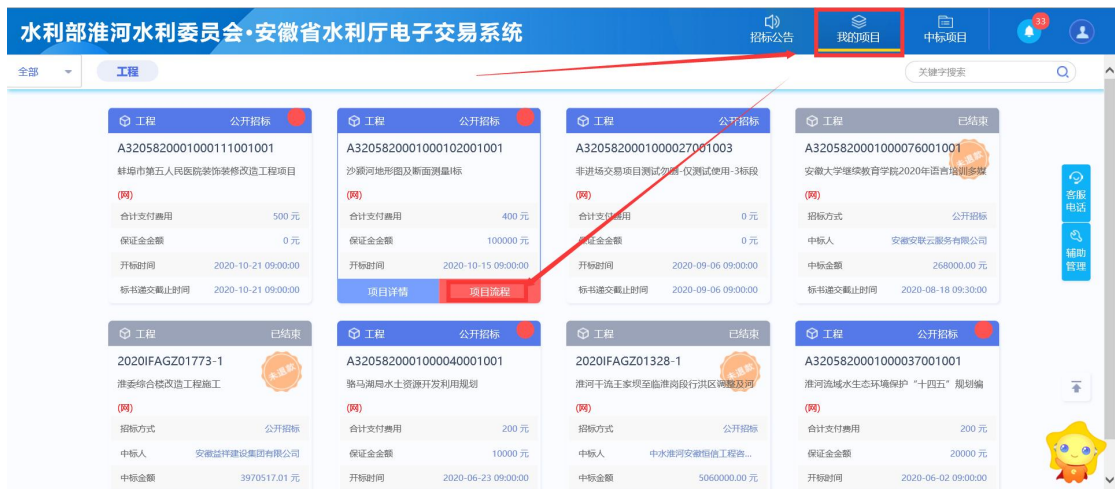
五、我的项目

1.项目选择

(1) 点击“我的项目”菜单，进入列表页面，如下图：



(2) 在列表页面，选择对应项目，通过“项目详情”菜单查看项目详情，通过“项目流程”菜单，进行项目的业务操作，如下图：



2.项目流程

2.1 招标文件领取

(1) 点击“招标文件领取”菜单，进入招标文件下载页面，如下图：

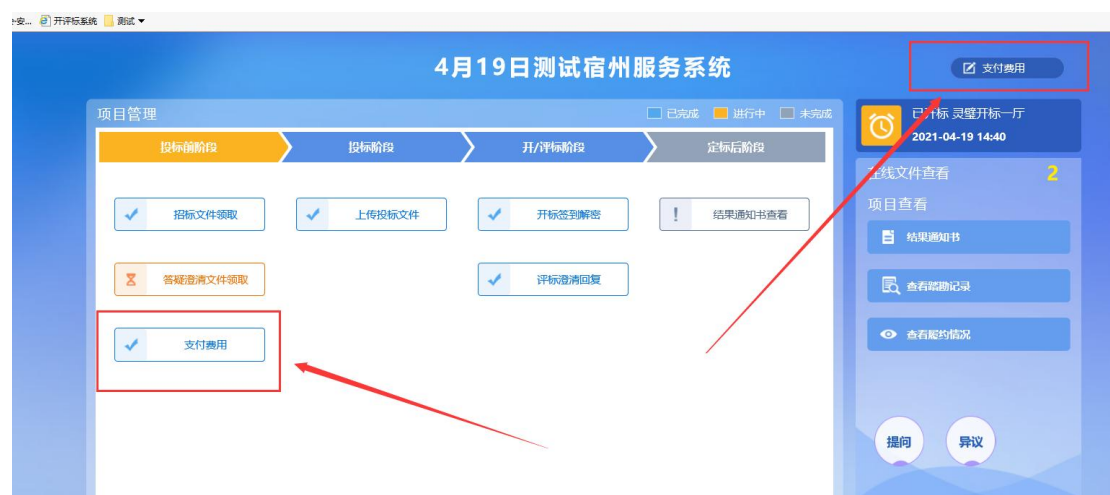


(2) 进入“招标文件下载”页面，点击“下载”图标进行下载，如下图：
(注：若该项目需支付费用请及时支付)



2.2 网上支付

(1) 进入“项目流程”页面，点击“查看投标信息”，开始平台使用服务费(含招标文件费用)的交纳，如下图：

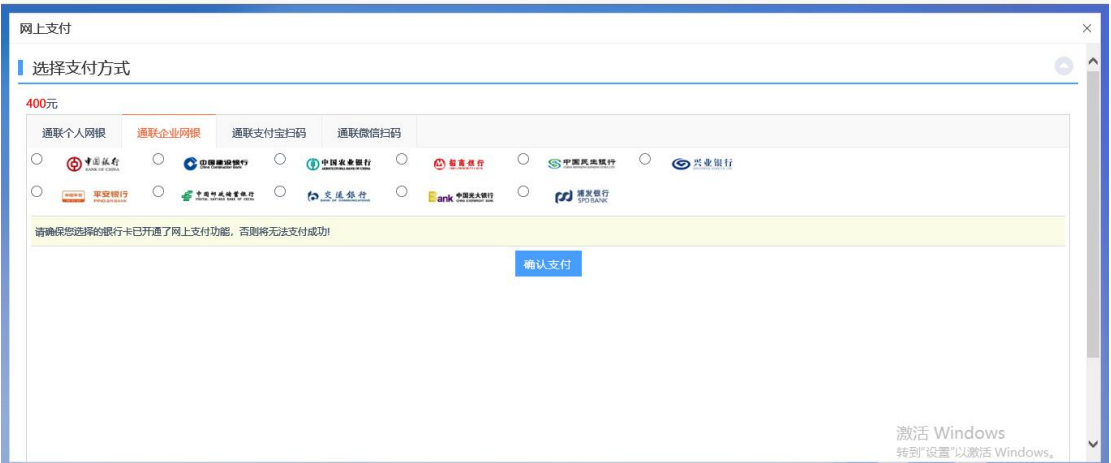


(2) 点击“支付费用”，如下图：

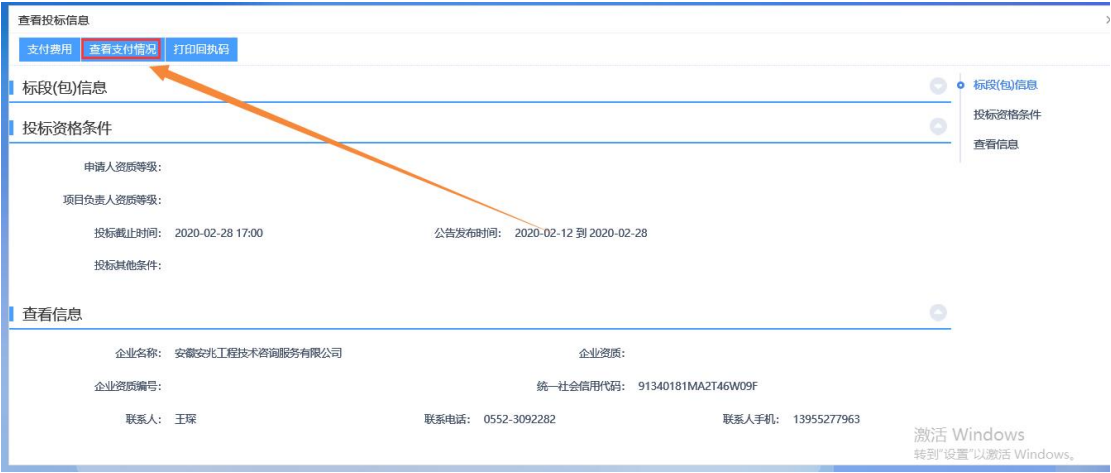


(3) 打开支付页面，选择个人网银、企业网银、支付宝或微信扫码方式进

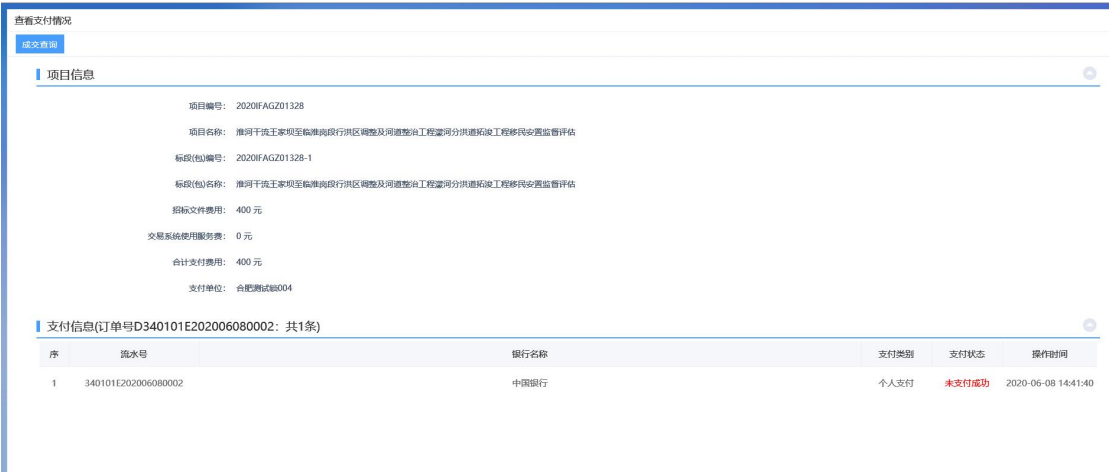
行支付，如下图：



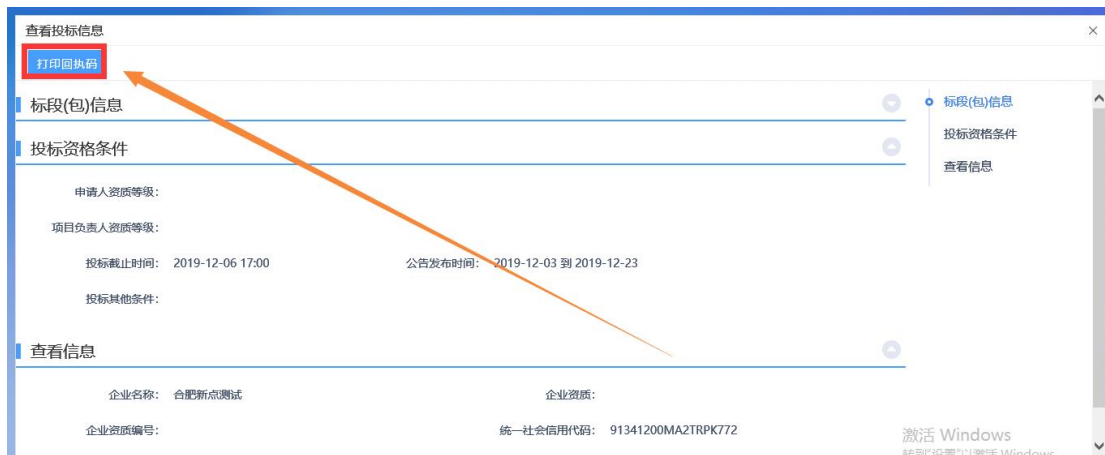
(4) 点击“查看支付情况”和“打印回执码”，分别进行相应的业务操作，如下图：



(5) 点击“成交查询”，查询支付情况，如下图：



(6) 通过“打印回执码”，打印回执，如下图：

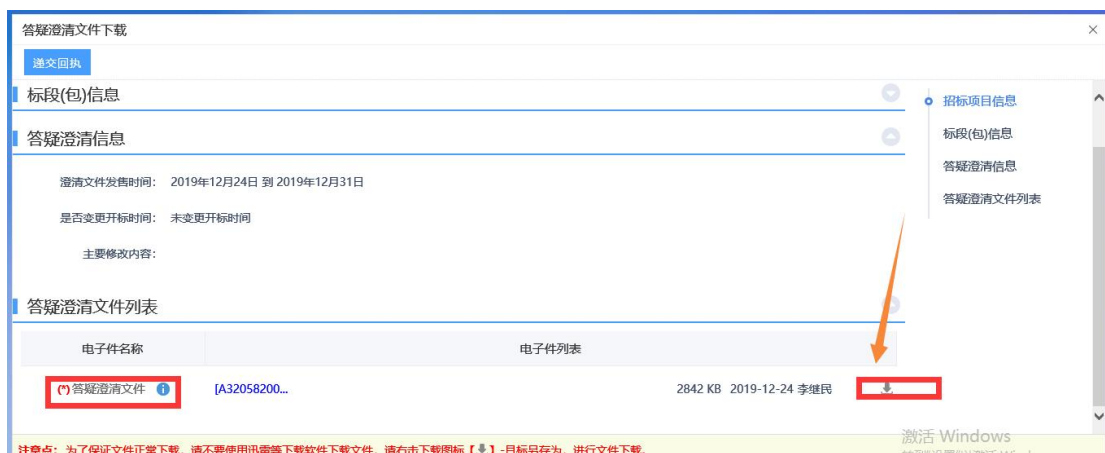


2.3 答疑文件领取

(1) 点击“答疑澄清文件领取”菜单，进入“答疑澄清文件领取”页面，如下图：



(2) 进入答疑澄清文件下载页面，点击“下载”，下载答疑澄清文件，如下图：

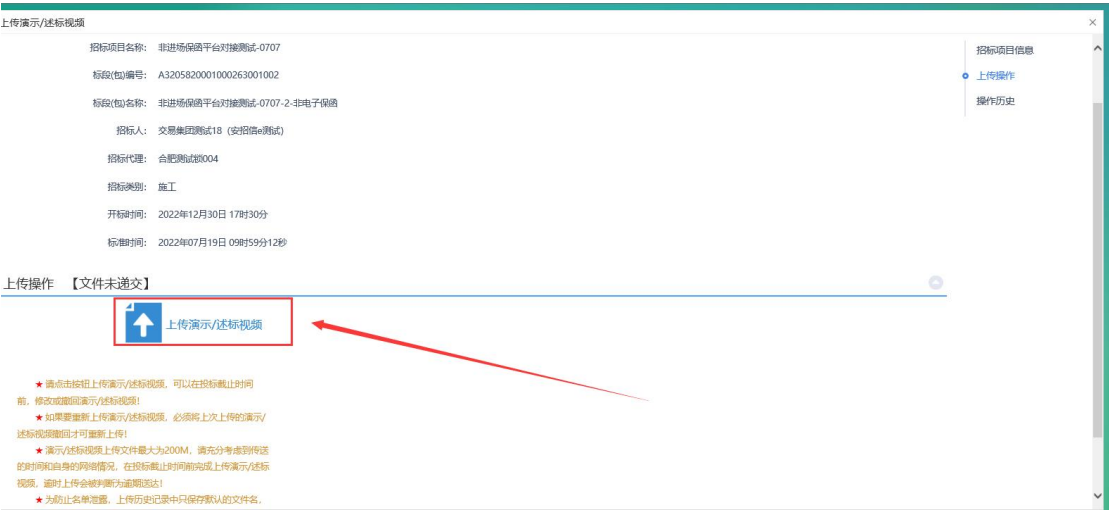


2.3 演示/述标视频上传

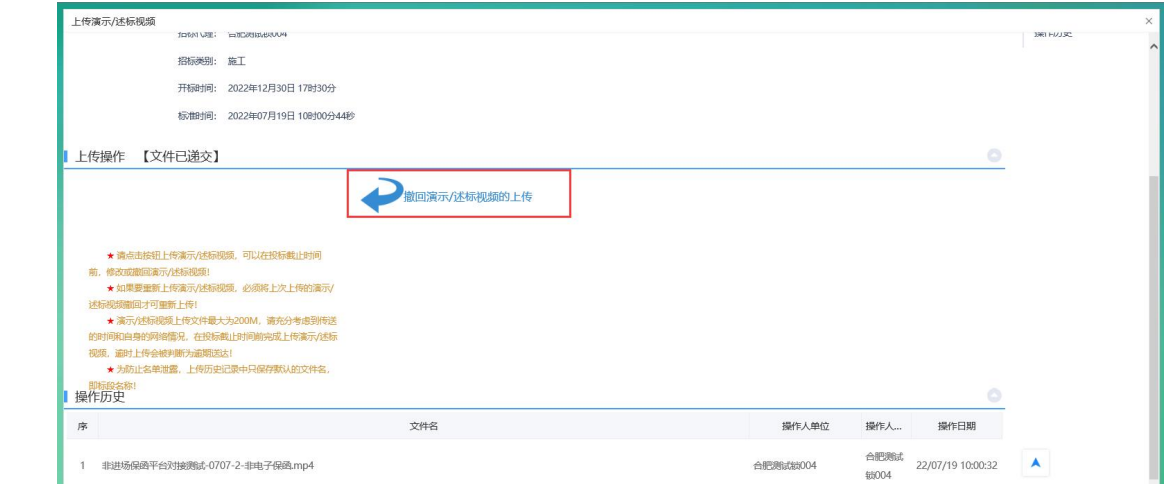
(1) 点击“演示/述标视频上传”菜单，进入“上传演示/述标视频”页面，如下图：



(2) 点击“上传演示/述标视频”，上传对应视频文件，如下图：



(3) 上传视频文件成功后，可以点击“撤回本次投标”，如下图：



注：

★ 请点击按钮上传演示/述标视频，可以在投标截止时间前，修改或撤回演示/述标视频！

★ 如果要重新上传演示/述标视频，必须将上次上传的演示/述标视频撤回才可重新上传！

★ 演示/述标视频上传文件最大为 200M，请充分考虑到传送的时间和自身的网络情况，在投标截止时间前完成上传演示/述标视频，逾时上传会被判断为逾期送达！

★ 为防止名单泄露，上传历史记录中只保存默认的文件名，即标段名称！

2.4 上传投标文件

(1) 点击“上传投标文件”菜单，进入“上传投标文件”页面，如下图：



(2) 点击“上传投标文件”，上传对应投标文件，如下图：



(3) 上传投标文件成功后，可以点击“撤回本次投标”与“模拟解密”，如下图：



注：

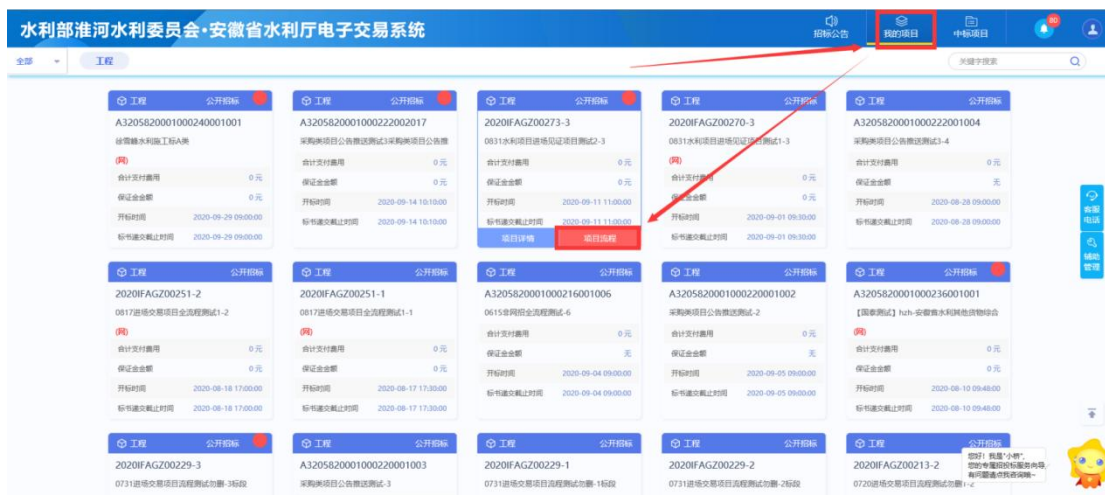
①请在投标截止时间前完成上传或撤回投标文件操作，撤回投标文件后，如重新上传投标文件，必须将投标截止时间前重新上传。

②开标时解密投标文件。可通过“模拟解密”测试环境是否正常。

2.5 开标解密

2.5.1 远程解密

(1) 点击“我的项目”，进入已投标的项目信息页面，点击“项目流程”，进入流程页面，如下图：



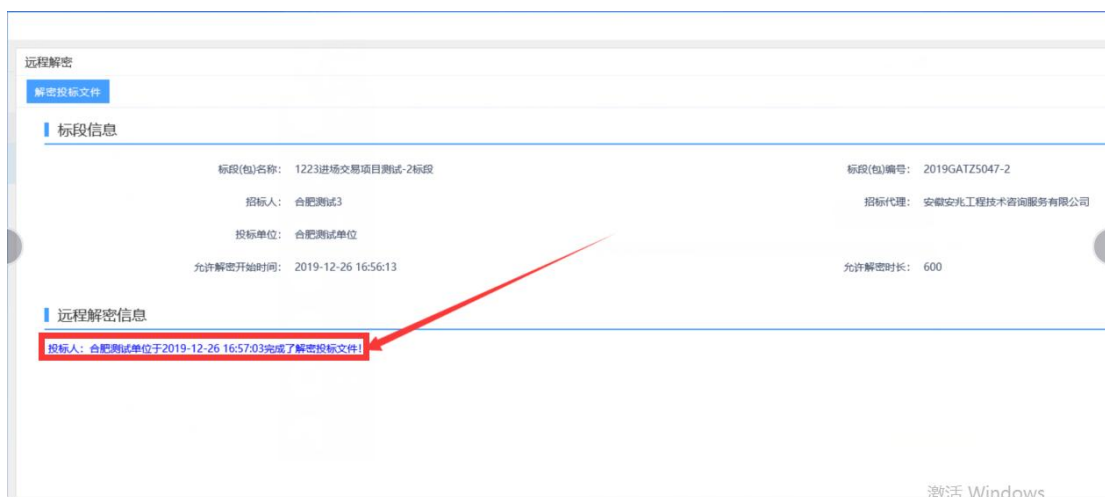
(2) 点击“开标签到解密”菜单，进入“开标签到解密”页面，如下图：



(3) 在“开标签到解密”页面，点击“解密投标文件”进行解密投标文件，如下图：




(4) 解密成功后查看解密状态，如下图：




2.6 二次报价

(1) 点击“我的项目”找到对应的参与二次报价的标段，点击“项目流程”，进入项目流程页面，点击“二次报价”菜单，如下图：



(2) 进入二次报价菜单页面后找到参与二次报价的项目，点击“”按钮，如下图：



点击“”按钮，进入二次报价信息录入页面（需注意二次报价限制时长），系统中第一次展示的记录为初始报价记录无需关注，如下图：

参与报价

项目信息

分包编号: A3205820001000566008001

分包名称: 专区公告推送同泰测试业务项目-20220220【国泰测试业务】业务系统新增功能验证测试yl-0725-1

投标报价 距离截止时间还有1分2秒

新增报价 当前处于第2轮报价阶段, 您尚未参与报价。

报价次数	报价单位	报价人	报价时间	签章状态	提交状态	报价	签章查看
1	合肥测试004	标书报价	2023-07-25 15:5...	已签章	已提交	章	

进入报价信息录入页面后, 先上传附件并签章后点击下方圈出的部分录入二次报价, 信息确认无误后点击“**提交**”完成二次报价流程, 如下图:

修改报价

保存 提交 请上传附件填写报价后点击提交按钮。

报价明细

序号	名称	上次报价 (元)	本次报价 (元)	小计 (元)
1	投标总价	500		

相关附件 未签章提交前上传文件或点击操作会删除之前的文件, 请确保签章后再提交

电子件名称	电子件列表	电子件管理
报价明细	原稿尚未上传	点击上传

注意事项:

- 1、每轮报价仅可新增一次无法多次提交;
- 2、第一次的报价为标书中的报价或评标委员会设置的默认价格无需关注;
- 3、请注意页面上的报价截止时间, 务必在截止时间前进行报价;
- 4、报价时如出现附件无法上传等异常情况, 请退出电脑 360 安全卫士等杀毒软件, 重新进行操作。

2.7 评标澄清回复

(1) 点击“评标澄清回复”菜单，进入评标澄清回复模块，如下图：



(2) 进入“评标澄清回复”页面，回复评标澄清也可查看已回复的澄清，如下图：

序	澄清问题编号	标段(包)名称	澄清问题标题	发出时间	回答期限	答复
1	ZX120069	0615非网招全流程测试-7	关于0615非网招全流程测试-7的询标	2020-06-30 15:1...	300	答复
2	ZX120065	0615非网招全流程测试-7	关于0615非网招全流程测试-7的询标	2020-06-30 09:4...	300	答复
3	ZX120062	0615非网招全流程测试-7	关于0615非网招全流程测试-7的询标	2020-06-29 18:5...	300	答复
4	ZX120059	0615非网招全流程测试-7	关于0615非网招全流程测试-7的询标	2020-06-29 14:5...	300	答复
5	ZX120055	0615非网招全流程测试-7	关于0615非网招全流程测试-7的询标	2020-06-29 11:3...	300	答复
6	ZX120051	0615非网招全流程测试-7	关于0615非网招全流程测试-7的询标	2020-06-28 18:3...	300	答复
7	ZX120040	0615非网招全流程测试-7	关于0615非网招全流程测试-7的询标	2020-06-28 15:4...	300	答复
8	ZX120038	0615非网招全流程测试-7	关于0615非网招全流程测试-7的询标	2020-06-28 10:0...	300	答复
9	ZX120035	0615非网招全流程测试-7	关于0615非网招全流程测试-7的询标	2020-06-28 10:0...	300	答复

(3) 点击“答复”进入评标澄清回复页面，进行澄清回复内容的编辑，如下图：

(4) 待内容及附件上传完毕后，可点击“保存并签章”完成回复内容的签章，确认回复内容无误后点击“确认提交”提交询标回复函。（注：确认提交后无法进行修改，请谨慎操作）如下图：

2.8 中标通知书查看


(1) 点击“中标结果通知书查看”菜单，进入“中标结果通知书查看”页面，如下图：

(2) 点击“打印”图标，打印中标通知书，如下图：



2.9 电子发票下载

安徽安兆工程技术咨询服务有限公司代理的项目招标文件费用、交易系统使用服务费发票均可在【我的项目】-【项目流程】-【发票下载】栏目进行下载，如下图：





2) 其他招标代理公司代理的项目可在系统内下载交易系统使用服务费发票，操作流程：【我的项目】-【项目流程】-【发票下载】栏目进行下载，招标文件费用发票需里联系对应招标代理公司项目负责人电话咨询；

3) 电子发票开具时间：项目开标结束后，财务根据开标先后顺序及款项到账情况，有序开具发票，请注意查收。

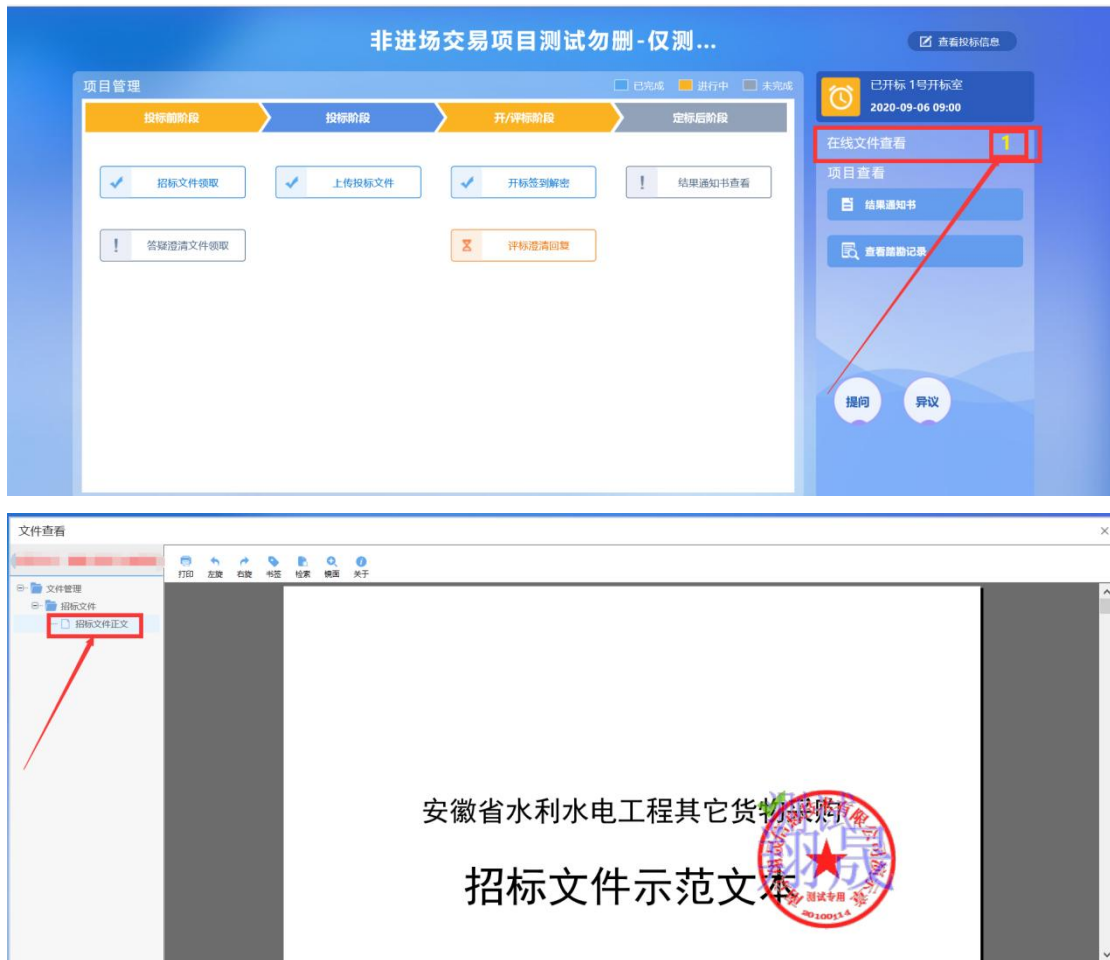
如有疑问请拨打电话咨询，联系电话：0551-65707344，工作日服务时间：09:00-17:00

3.0 项目查看

项目查看主要包括查看中标结果通知书、查看踏勘记录、保证金查询、查看履约情况、提问、异议等相关功能。

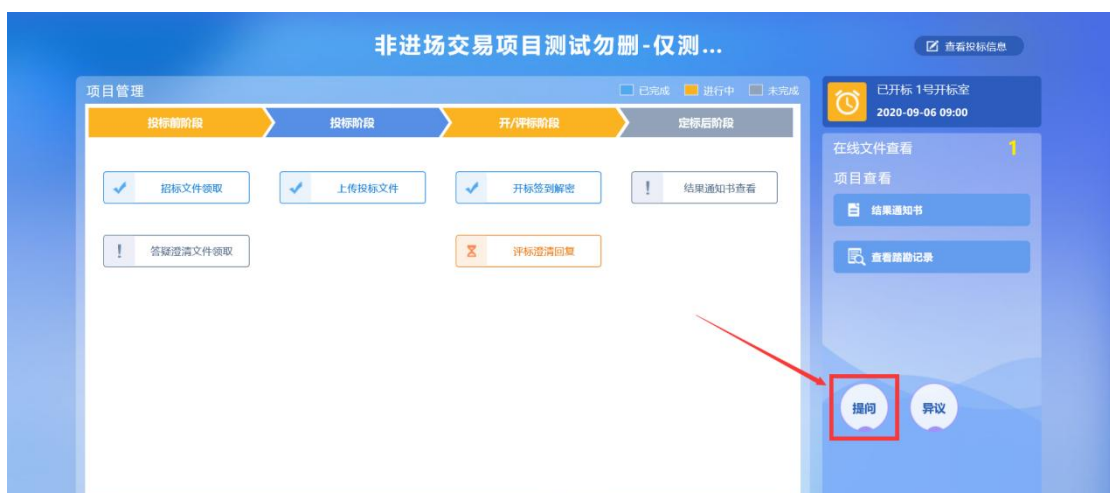
3.0.1 在线文件查看

点击“在线文件查看”菜单，进入“在线文件查看”页面，可查看文件信息，如下图：



3.0.2 提问

(1) 答疑澄清截止时间前，投标人如需对招标文件提出疑问，可以点击“提问”，进入提问页面，如下图：



(2) 进入提问页面后，点击“新增提问”，进入新增页面，如下图：

查看问题

新增提问

标段(包)编号:

标段(包)名称:

是否已答复:

所有选项

搜索

序	标段(包)编号	标段(包)名称	提问时间	是否解答	查看
<div> <div>10</div> <div></div> <div>0 / 0</div> <div></div> </div> <div>每页 10 条, 共 0 条</div>					

新增问题

确定发送

标段(包)信息

标段(包)名称:

非进场交易项目测试勿删-仅测试使用-3标段

标段(包)编号:

A3205820001000027001003

招标人:

合肥测试锁004

代理机构:

合肥测试锁004

提问信息

文件类别:

招标文件

问题描述:

所在单位:

测试单位004

提交人名称:

联系电话:

手机:

相关电子件

标段(包)信息

提问信息

相关电子件

提问历史

(3) 填写基本信息，上传附件，点击“确认发送”提交，等待回复，如下图所示：

新增问题

确定发送

标段(包)信息

标段(包)名称:

非进场交易项目测试勿删-仅测试使用-3标段

标段(包)编号:

A3205820001000027001003

招标人:

合肥测试锁004

代理机构:

合肥测试锁004

提问信息

文件类别:

招标文件

问题描述:

所在单位:

测试单位004

提交人名称:

联系电话:

手机:

相关电子件

标段(包)信息

提问信息

相关电子件

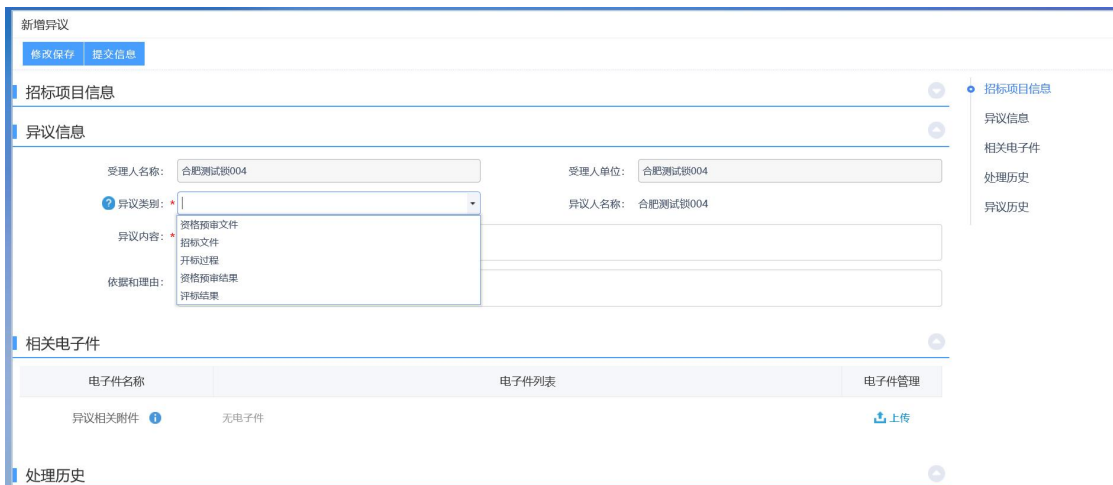
提问历史

3.0.3 异议

(1) 投标人如需对提出异议，可以点击“异议”，进入异议页面，如下图：



(2) 进入异议页面，点击“新增异议”，进入新增异议页面，选择异议类别，上传异议材料，如下图：



(3) 填写基本信息，上传附件，点击“提交信息”提交，等待受理回复，如下图：

新增异议

修改保存

提交信息

招标项目信息

受理人名称：合肥测试部004

受理人单位：合肥测试部004

异议类别：开标过程

异议人名称：合肥测试部004

异议内容：1

依据和理由：1

相关电子件

电子件名称	电子件列表	电子件管理
异议相关附件 1	无电子件	上传

处理历史

招标项目信息

异议信息

相关电子件

处理历史

六、中标项目

点击“中标项目”菜单，进入我的项目页面，查看项目信息，如下图：

水利部淮河水利委员会·安徽省水利厅电子交易系统

招标公告

我的项目

中标项目

全部

工程

工程

2020IFAGZ00418-2

进场交易项目测试删除-仅测试使用-2

招标方式

公开招标

开标时间

2020-03-22 17:30:00

中标金额

0.00 元

帮助

帮助

您好！我是“小水”，您的专属招投标服务向导，有问题请找我咨询哦~